

# Описание системы лицензирования lic.carbis.ru

Система лицензирования [lic.carbis.ru](https://lic.carbis.ru) предназначена для лицензирования модулей ПО разработки ГК "Карбис".

Все лицензии генерируются на основании виртуальных ключей (физических ключей нет). Для работы ПО на объекте (как минимум для генерации и дальнейшей регулярной проверки лицензии) требуется подключение к сети Интернет. Предусмотрена работа в режиме оффлайн (по умолчанию до 3х дней)

Возможно получение временной Лицензии на Демо-период для тестирования и демонстрации конечному Клиенту.

Возможно получение ограниченной лицензии для работы шоу-рума Дилера.

<font inherit/inherit;;inherit;;#f1c40f>\* Летом 2020 года мы полностью переделали дизайн системы лицензирования, поэтому скриншоты могут быть не похожи на реальность. Но все принципы работы остались прежними.</font>

---

## Общие термины

**Дилер** - Официальный дилер Компании «UCS», либо другая организация (Ресторанный Холдинг, Субдилер и т.д.) который использует модули ПО разработки ГК «Карбис».

**Пользователь** - конкретная учетная запись принадлежащая конкретному Дилеру.

### Роли Пользователей:

**Админ** - может управлять Объектами (создавать), Пользователями (создавать/изменять/удалять) и Лицензиями (создавать/продлевать/удалять) в рамках объектов текущего Дилера.

**Пользователь Дилера** - может просматривать информацию об **Объектах** и управлять **Лицензиями** (создавать/продлевать/удалять) в рамках объектов текущего Дилера.

**Объект** - конкретный ресторан на котором используется ПО.

**Мастер-Лицензия** - создается работником ГК «Карбис», дает возможность использовать конкретный модуль ПО на конкретном Объекте Дилера. Мастер-лицензия имеет срок жизни (для Life-Time - 01.01.2010)

**Лицензия** - создается в момент установки ПО у клиента. Для возможности получить лицензию необходимо наличие действующей Мастер-лицензии. Лицензия имеет срок жизни, но не более чем Мастер-Лицензия

---

## Начало работы в системе

Для работы в системе лицензирования необходимо получить Учетную запись. Заявку можно отправить на почту <mailto:lic@carbis.ru> или обратиться к Вашему Менеджеру.

В заявке указать следующую информацию:

- Название Дилера (СубДилера) - наименование Бренда и/или Юр Лица.
- Страна.
- Город.
- Телефон - реальный телефон, может потребоваться для связи с Вами.
- E-mail - реальный почтовый адрес, может потребоваться для связи с Вами.
- Доп. Инфо - любая дополнительная информация (доп телефоны, ФИО контактного лица и т.д.)

Так же Вам будет создана учетная запись Пользователя с правами Администратора. Для ее создания необходима следующая информация:

- ФИО.
- E-mail - реальный почтовый адрес (используется для входа в систему, для восстановления пароля, и на этот же адрес будут приходить уведомления об окончании лицензий).
- Телефон - желательно реальный для экстренной связи.

После создания Дилера и Пользователя, на указанную почту придет письмо, с данными для входа в систему.

---

## Управление Пользователями

В случае утери пароля для входа его можно сбросить, воспользовавшись формой восстановления пароля и указав email **Пользователя**. Новый пароль будет отправлен на указанную почту.

Лицензирование Carbis

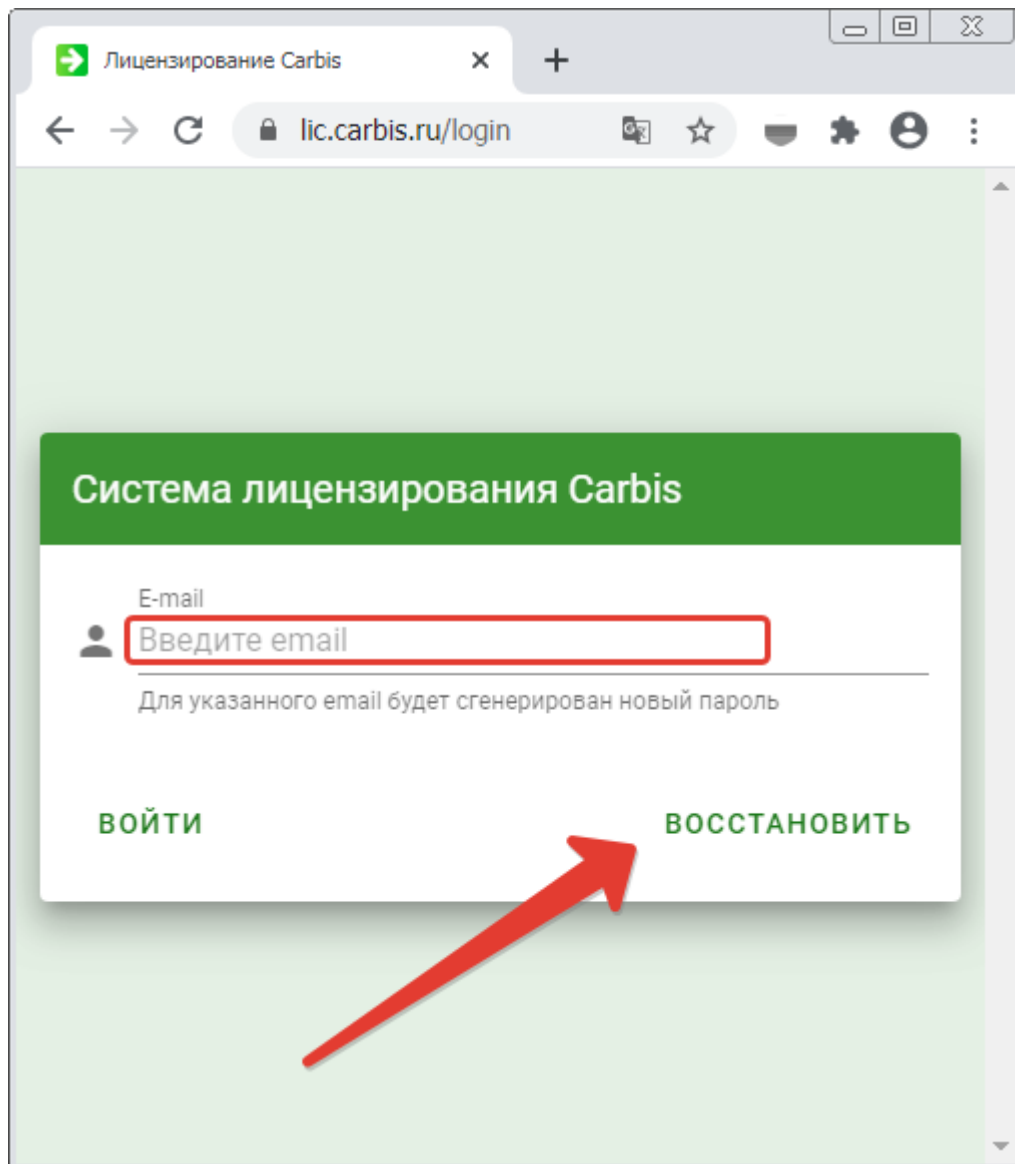
lic.carbis.ru/login

## Система лицензирования Carbis

E-mail  
Введите email

Пароль  
Введите пароль

[ЗАБЫЛИ ПАРОЛЬ?](#) [ВОЙТИ](#)



Лицензирование Carbis

lic.carbis.ru/login

### Система лицензирования Carbis

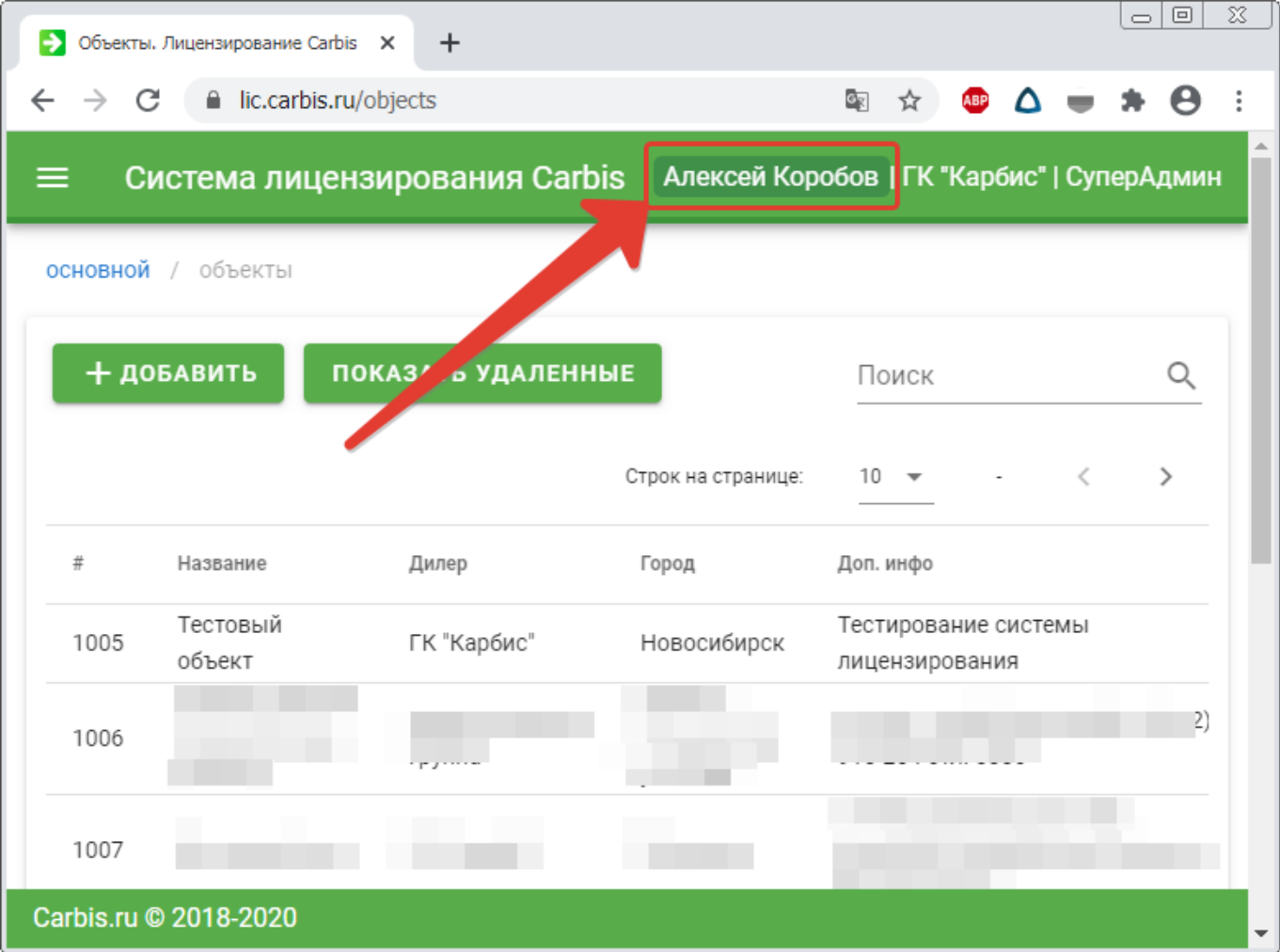
E-mail

Введите email

Для указанного email будет сгенерирован новый пароль

**ВОЙТИ** **ВОССТАНОВИТЬ**

**Пользователь** может самостоятельно изменить свои учетные данные (пароль, номер телефона, подписку на рассылку об окончании лицензий) в личном кабинете на сайте:



Объекты. Лицензирование Carbis x +

lic.carbis.ru/objects

Система лицензирования Carbis Алексей Коробов | ГК "Карбис" | СуперАдмин

### Изменение данных профиля

Фамилия Имя (Отчество)  
Алексей Коробов

Электронное письмо  
@carbis.ru

Дилер  
ГК "Карбис"

Роль  
СуперАдмин

Телефон  
0

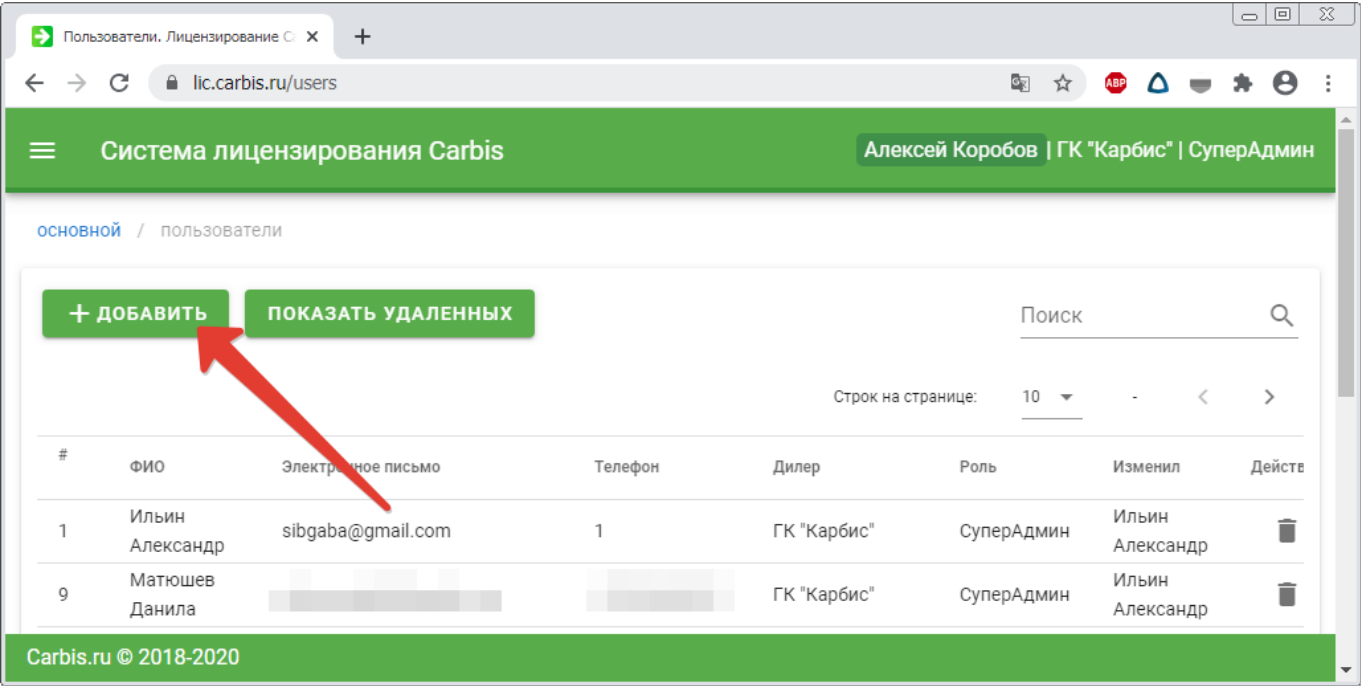
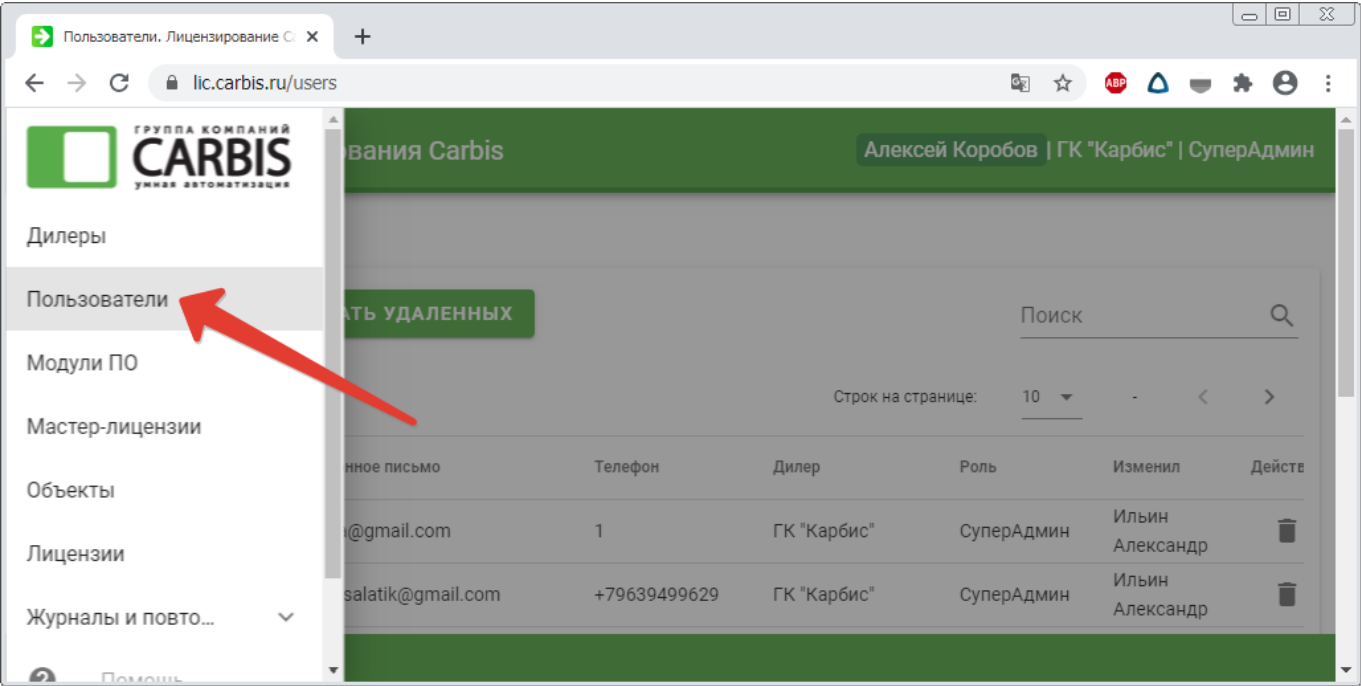
Пароль случайный

☐ Получать рассылку  
Предупреждение (за 10 дней) об окончании лицензии на почту

[СОХРАНИТЬ](#)

Carbis.ru © 2018-2020

**Пользователь** с ролью **Админ** может управлять **Пользователями** в рамках своего Дилера (создавать/изменять/удалять).



Пользователи. Лицензирование

lic.carbis.ru/users

Система лицензирования Carbis

Алексей Коробов | ГК "Карбис" | СуперАдмин

основной / пользователи

+ ДОБАВИТЬ ПОКАЗАТЬ УДАЛЕННЫХ

Поиск

Строк на странице: 10

#	ФИО	Электронное письмо	Телефон	Дилер	Роль	Изменения	Действия
1	Ильин Александр	sibgaba@gmail.com	1	ГК "Карбис"	СуперАдмин	Ильин Александр	
9	Матюшев Данила	gribnoysalatik@gmail.com	+79639499629	ГК "Карбис"	СуперАдмин	Ильин Александр	

Carbis.ru © 2018-2020

Лицензирование Carbis

192.168.1.100:8080/?id=users&act=add

Путкин Василий | Учебный Дилер | Админ

ГРУППА КОМПАНИЙ CARBIS

ЛИЦЕНЗИРОВАНИЕ

users >> add

Пользователи

Добавить

Список

Объекты

Лицензии

Help

Выход

Carbis.ru © 2018-2020

Имя: Петр Петрович

Email (Login): petrovich@mail.ru

Получать рассылку (7): ☒

Пароль: j05vIV3lu0

Телефон: 555-55-55

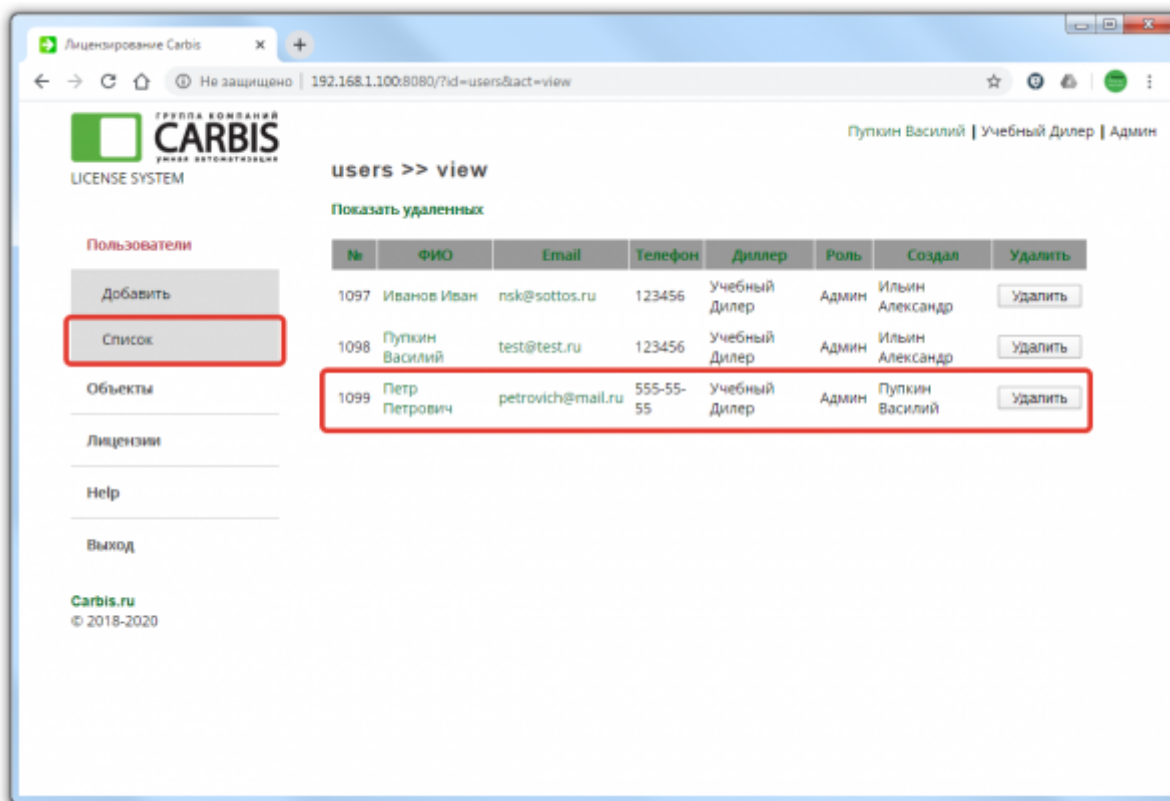
Дилер: Учебный Дилер

Роль (7): Админ

Уведомить на почту: ☒

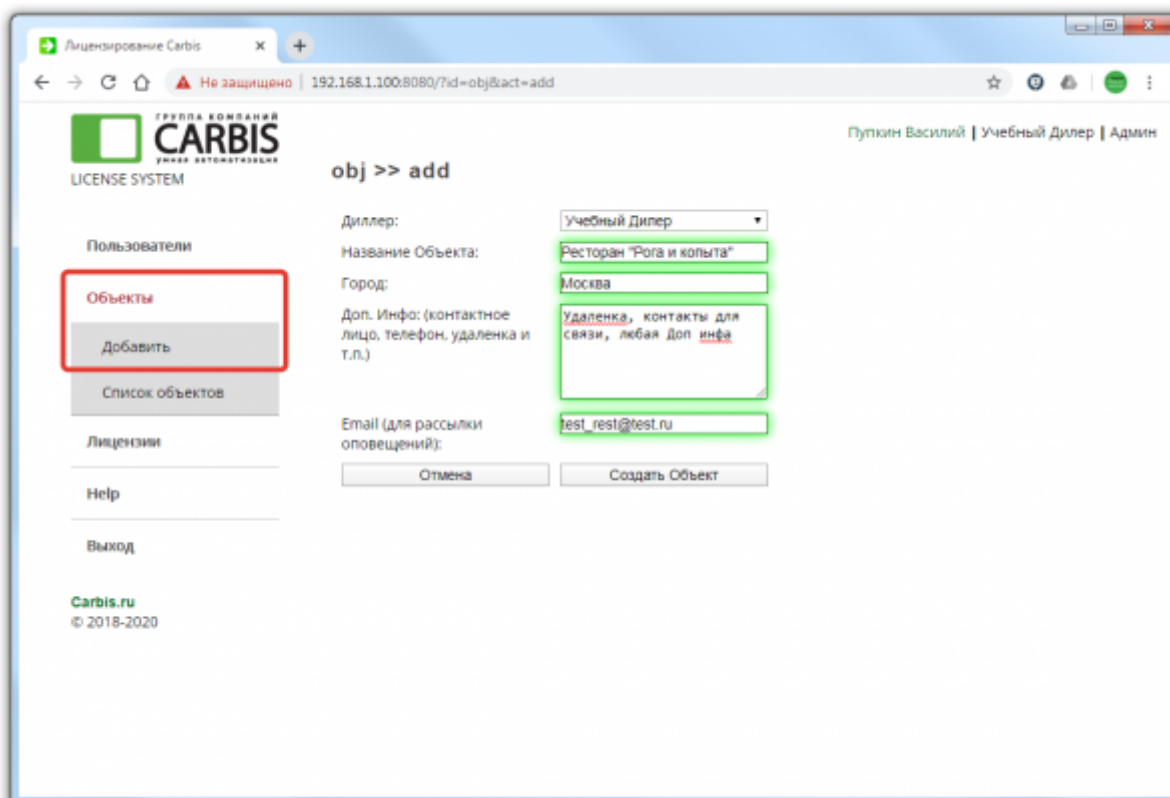
Отмена Создать пользователя

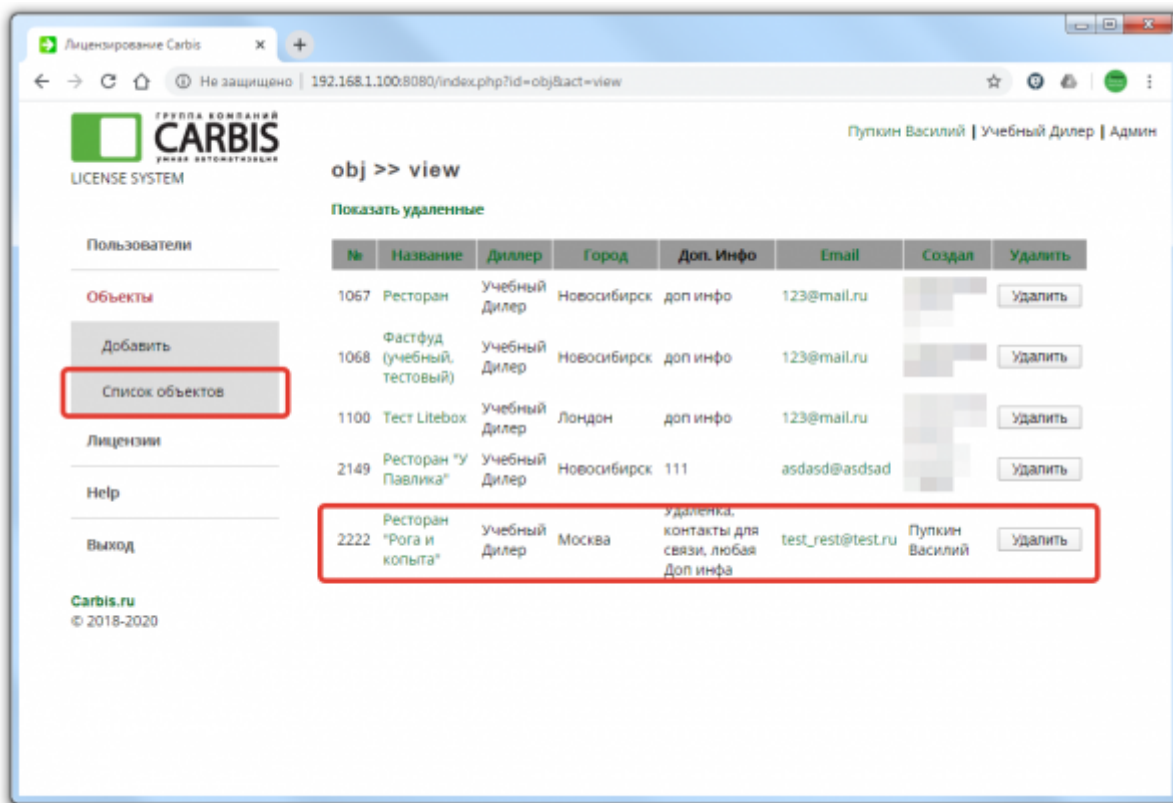




## Объекты и Лицензии

**Пользователь** с ролью **Админ** может создавать и редактировать **Объекты**.

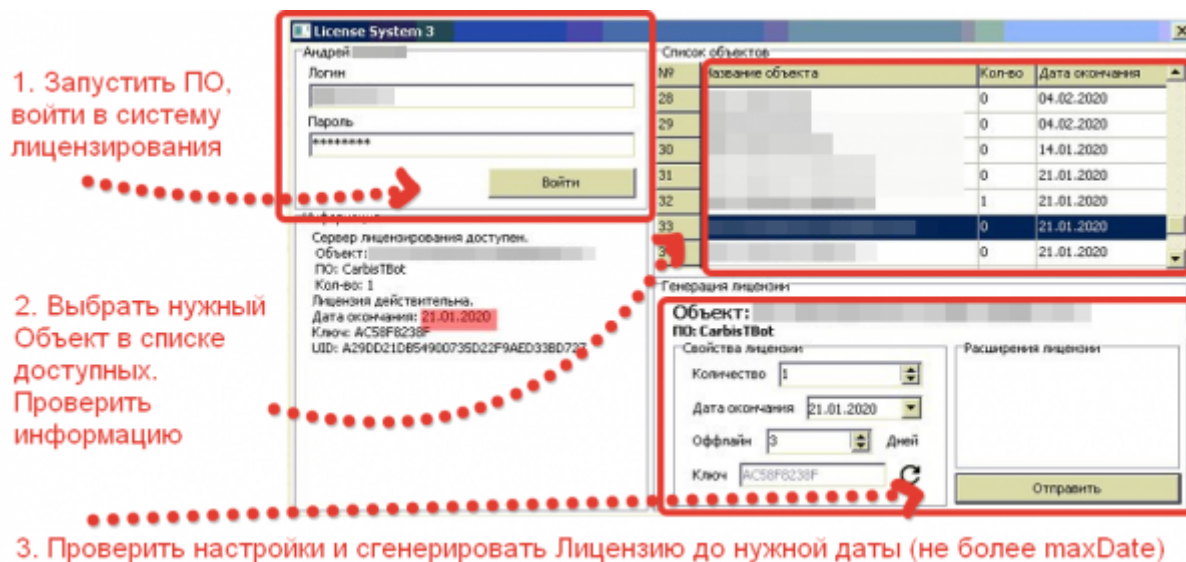




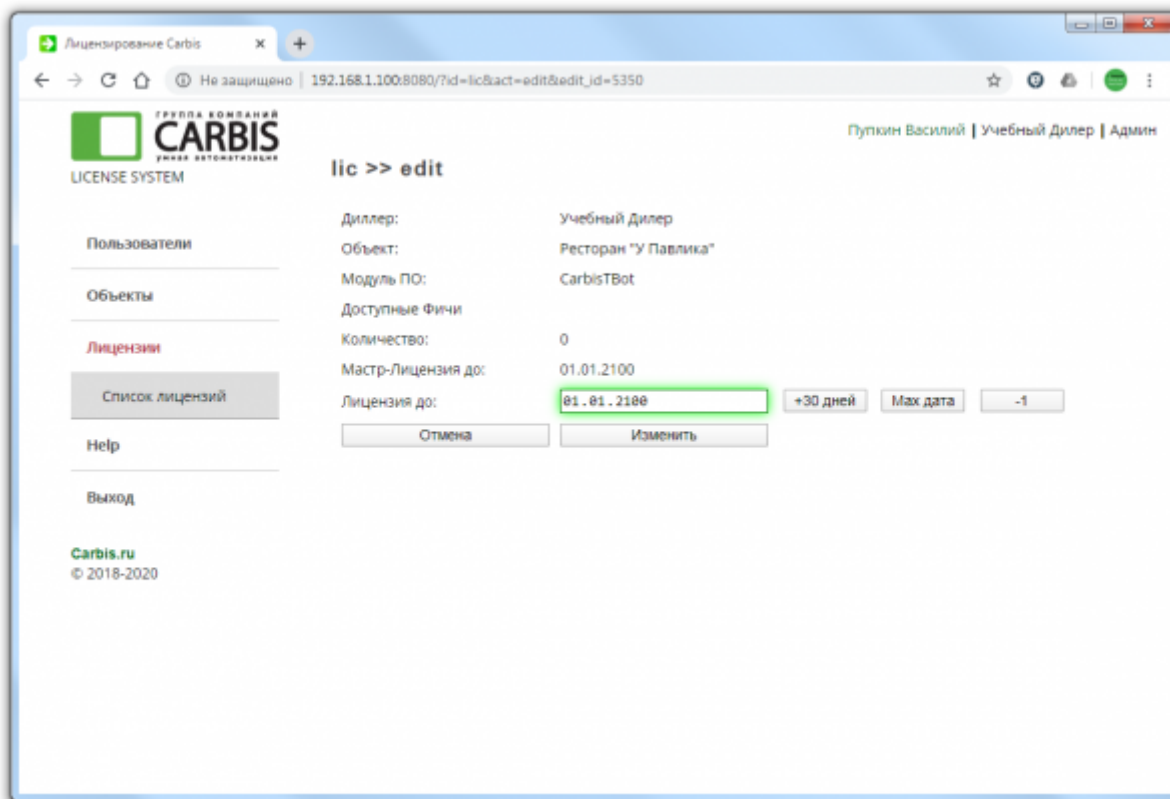
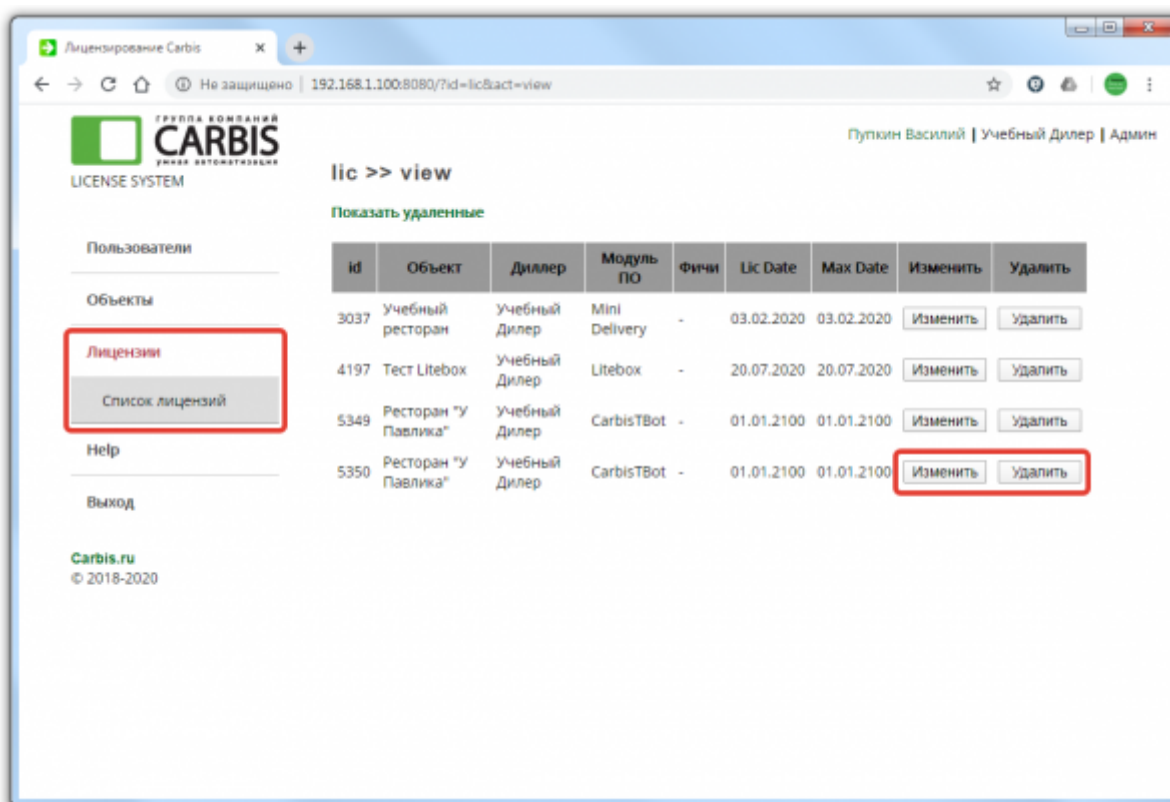
Для запуска ПО на **Объекте** необходимо наличие действующей **Мастер-лицензии**. Для получения новой **Мастер-лицензии** на ПО (или продления существующей) вам необходимо:

1. Создать **Объект** (если он еще не заведен).
2. Написать заявку в свободной форме на <mailto:lic@carbis.ru> или на почту Менеджера с которым Вы общаетесь. В письме указать Название (и желательно Код) **Объекта** и наименование ПО для которого Вам необходимо получить/продлить **Мастер-Лицензию**.

При наличии **Мастер-Лицензии** лицензирование производится в момент установки ПО на **Объекте**, согласно инструкции. Как правило это выглядит так:



В дальнейшем **Пользователь** может просматривать и управлять (продлевать/ограничивать/удалять) **Лицензиями** на своих **Объектах**.



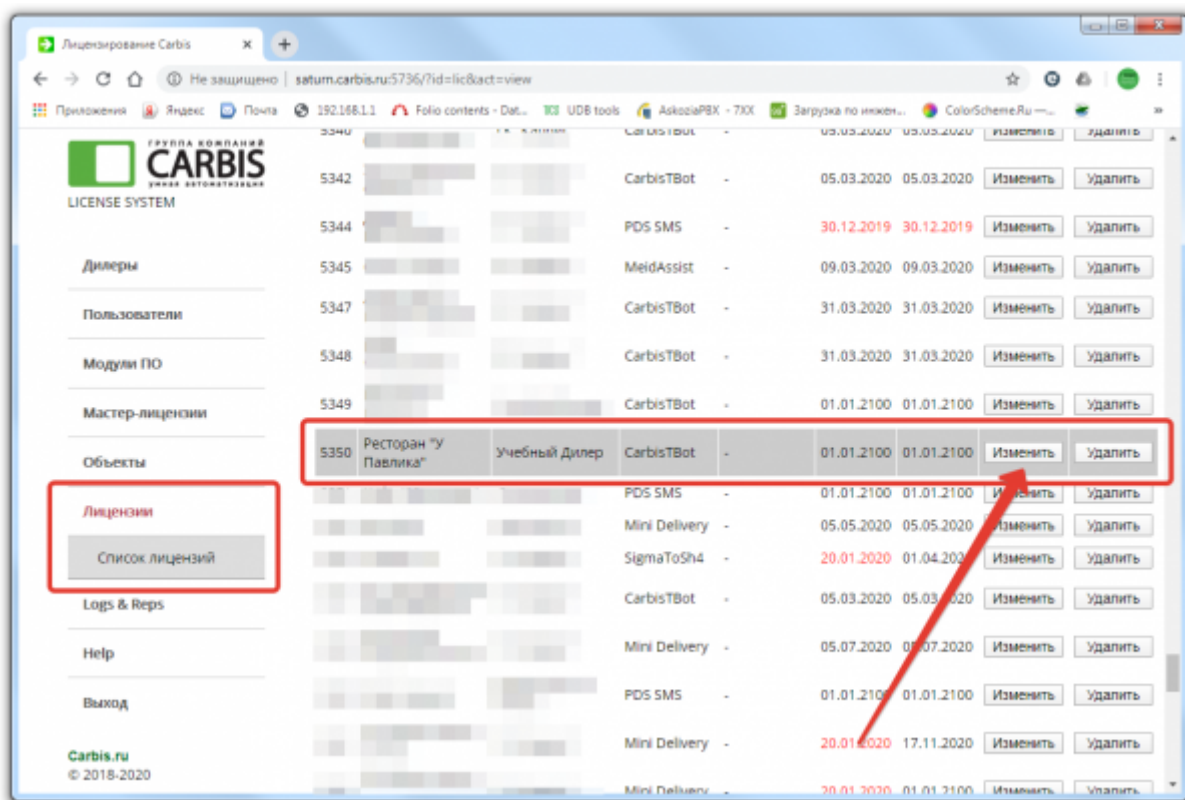
Действия с **Лицензиями** доступны **Пользователю**:

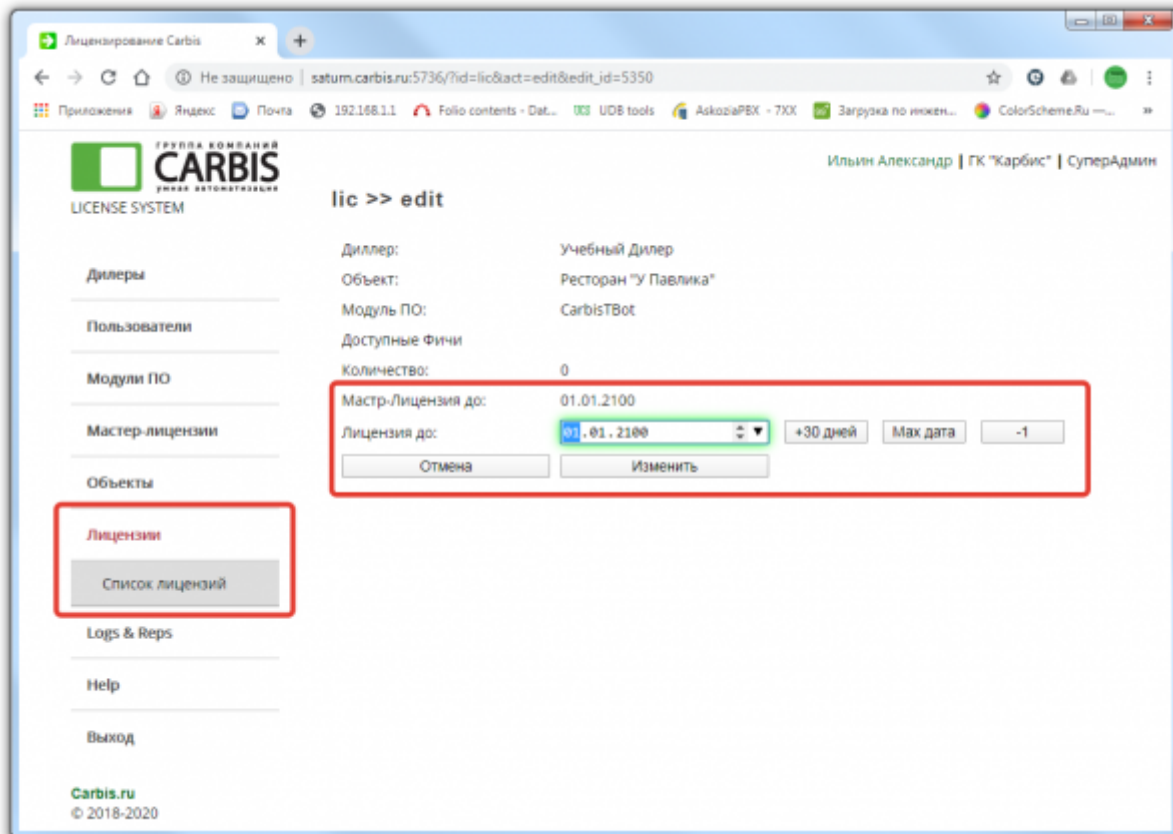
1. Удалить **Лицензию** - работа ПО на объекте будет остановлена, **Мастер-Лицензия** освободится и ее можно использовать заново (данная операция может потребоваться при переносе ПО на другое «железо»)
2. Изменить Срок действия **Лицензии** (не более MaxData) - на объекте ПО будет работать до указанной даты.
3. Изменить срок действия **Лицензии** указав прошедшую дату (кнопка «-1») - работа ПО на объекте будет прекращена, но **Лицензия** потеряна НЕ будет (**Мастер-лицензия** НЕ освободится), и в дальнейшем можно восстановить работу ПО, указав дату **Лицензии** больше текущей (но не более MaxData). Данный способ можно использовать, например, для того что бы временно приостановить работу ПО в случае отсутствия оплаты.

## Продление лицензий

После генерации лицензии на объекте, все дальнейшие действия, как то «Продление лицензии», «Удаление лицензии», «Изменение срока действия лицензии» (в том числе в меньшую сторону) делаются **ТОЛЬКО** на сайте [lic.carbis.ru](https://wiki.carbis.ru/lic/lic).

1. Авторизируемся на сайта
2. Лицензии - Список лицензий - Открываем нужную
3. Устанавливаем желаемую дату действия лицензии (не более чем дата Мастер-лицензии)
4. «Изменить»





From:

<https://wiki.carbis.ru/> - База знаний ГК Карбис

Permanent link:

<https://wiki.carbis.ru/lic/lic?rev=1604901462>

Last update: **2020/11/09 08:57**